AMALGAMATED ELECTRONIC CORPORATION LIMITED
(“Amecor” of “die Groep”)
(In die Republiek van Suid-Afrika geïnkorporeer)
(Registrasienommer 1997/010036/06)
Aandeelkode: AER
ISIN: ZAE000070587

VERKORTE GEKONSOLIDEERDE NAGEGANE RESULTATE VIR DIE JAAR GEËINDIG 31 MAART 2009 EN DIVIDENDVERKLARING

Omset

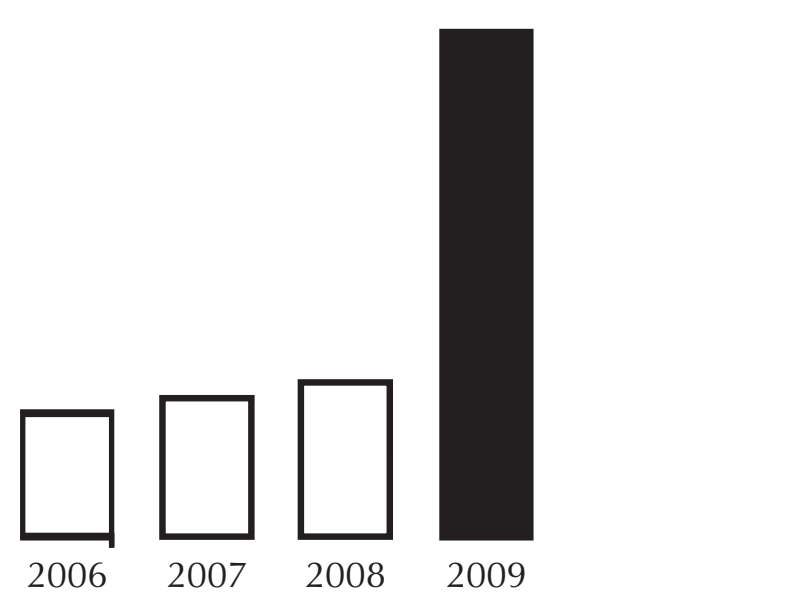

Bedryfswins

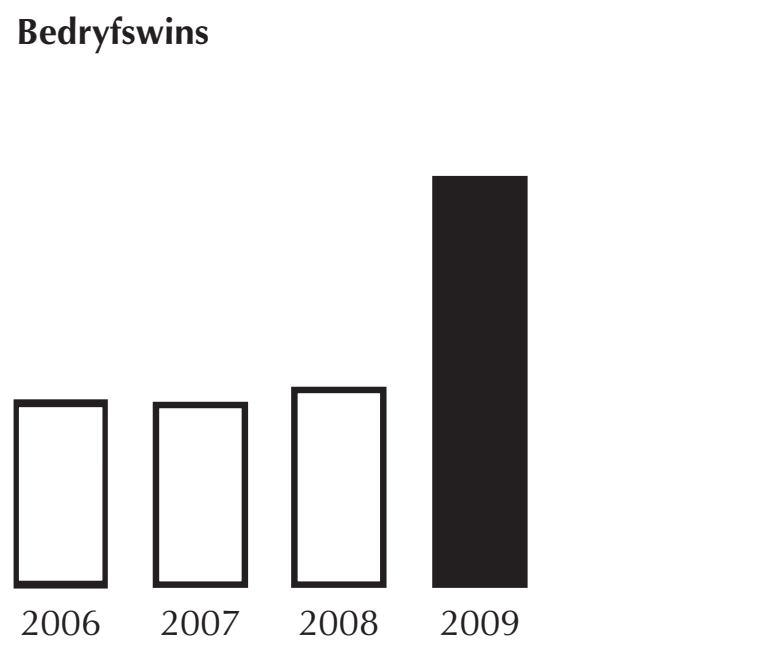

Wins na belasting

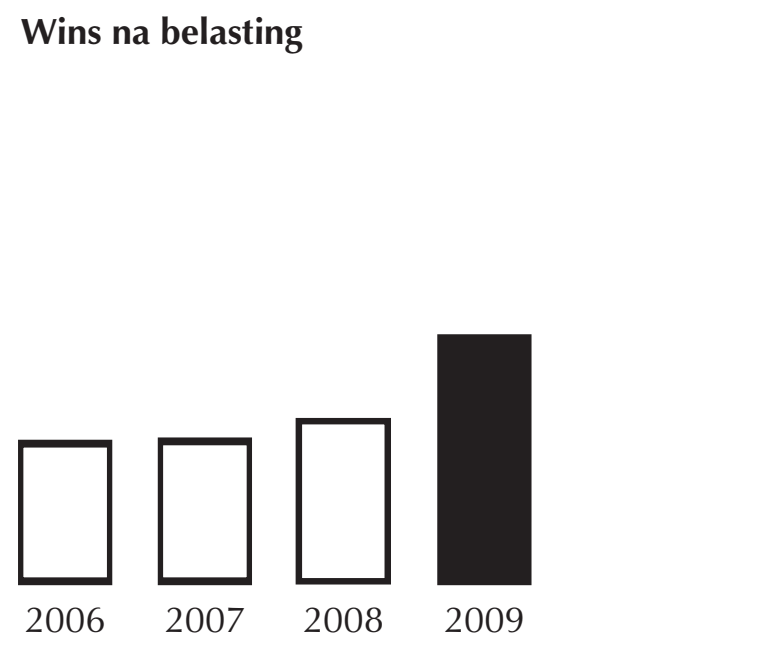

Verdienste per aandeel

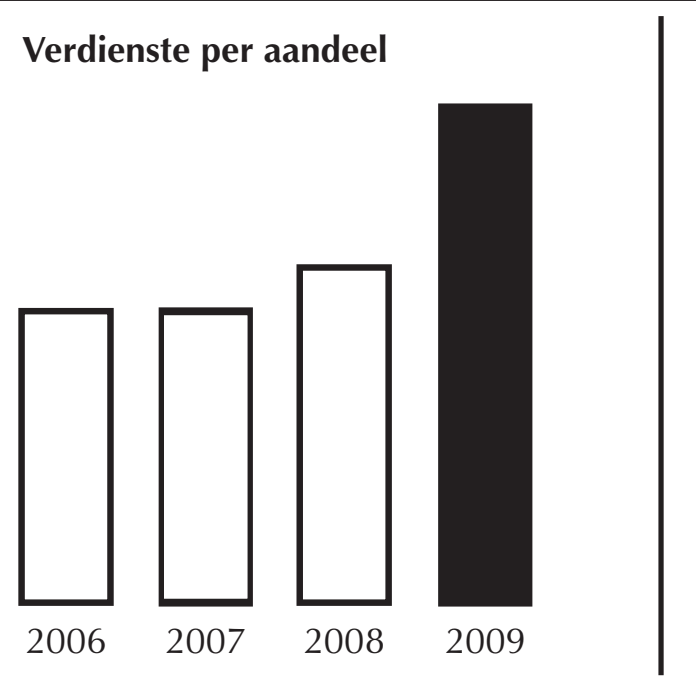

- **Omset styg met 227%**
- **Bedryfswins styg met 107%**
- **Wins na belasting styg met 88%**
- **Verdienste en wesensverdienste per aandeel styg met 47%**
- **Dividend van 8 sent per aandeel verklaar**

GROEPINKOMSTESTAAT

	Aantekeninge	Jaar geëindig 31 Maart 2009 (Nagegaan) R’000	Jaar geëindig 31 Maart 2008 (Geouditeer) R’000
Inkomste		**140 459**	43 748
Omset		**138 100**	42 188
Bedryfskoste uitgesonderd depresiasie en amortisasie		**(95 763)**	(21 812)
Bedryfswins voor depresiasie en amortisasie		**42 337**	20 376
Depresiasie en amortisasie		**(2 351)**	(1 015)
Bedryfswins		**39 986**	19 361
Finansieringsinkomste		**1 653**	1 399
Finansieringsuitgawe		**(1 282)**	(7)
Wins voor belasting		**40 357**	20 753
Belasting		**(10 700)**	(4 983)
Wins		**29 657**	15 770
Toeskryfbaar aan:			
Gewone aandeelhouers van Amecor		**23 762**	15 770
Minderheidsbelang		**5 895**	–
		29 657	15 770
Verdienste per aandeel (sent)	3	**33,7**	23,0
Verwaterde verdienste per aandeel (sent)		**31,9**	23,0

GROEPBALANSSTAAT

	Aantekeninge	31 Maart 2009 (Nagegaan) R’000	31 Maart 2008 (Geouditeer) R’000
BATES			
Nie-bedryfsbates		**69 941**	53 270
Eiendom, masjinerie en toerusting	7	**7 183**	2 623
Ontasbare bates		**7 725**	5 564
Klandisiewaarde		**54 034**	44 169
Uitgesteldebelasting-bate		**999**	914
Bedryfsbates		**88 152**	28 348
Voorraad		**22 952**	5 375
Ontvangbare rekenings en ander bedryfsbates		**46 030**	5 992
Belasting		**2 459**	1 638
Kontant en kontantekwivalente		**16 711**	15 343
Totale bates		**158 093**	81 618
EKWITEIT EN LASTE			
Uitgereikte kapitaal		**71 904**	69 193
Behoue verdienste		**43 570**	6 788
Totale ekwiteit toeskryfbaar aan ekwiteitshouers van Amecor		**30 550**	6 788
Minderheidsbelang		**13 020**	–
Totale ekwiteit		**115 474**	75 981
Nie-bedryfslaste		**12 051**	1 557
Rentedraende lenings	5	**10 601**	–
Uitgesteldebelasting-aanspreeklikhede		**1 450**	1 557
Bedryfslaste		**30 568**	4 080
Handels- en ander betaalbare rekenings		**29 370**	4 080
Belasting		**1 198**	–
Totale ekwiteit en laste		**158 093**	81 618
Netto batewaarde per aandeel (sent)	4	**161,2**	110,9

GROEPKONTANTVLOEISTAAT

	Jaar geëindig 31 Maart 2009 (Nagegaan) R’000	Jaar geëindig 31 Maart 2008 (Geouditeer) R’000
Netto invloei uit bedryfsaktiwiteite	**7 233**	7 924
Netto uitvloei uit beleggingsaktiwiteite	**(18 477)**	(4 572)
Netto invloei uit finansieringsaktiwiteite	**11 909**	–
Netto beweging in kontantsaldo’s	**665**	3 352
Kontant aan begin van die jaar	**15 343**	11 991
Kontant en kontantekwivalente verkry	**703**	–
Kontant en kontantekwivalente aan die einde van die jaar	**16 711**	15 343

GROEPSTAAT VAN VERANDERINGS IN EKWITEIT

	Uitgereikte kapitaal R’000	Behoue verdienste R’000	Toeskryfbaar aan gewone aandeelhouers van Amecor R’000	Minderheidsbelang R’000	Totale ekwiteit R’000
Saldo op 1 April 2007	69 197	(4 539)	64 658	–	64 658
Dividende betaal aan aandeelhouers	–	(4 443)	(4 443)	–	(4 443)
Tesourieaandele	(4)	–	(4)	–	(4)
Wins toeskryfbaar aan aandeelhouers	–	15 770	15 770	–	15 770
Totale veranderings	(4)	11 327	11 323	–	11 323
Saldo op 1 April 2008	69 193	6 788	75 981	–	75 981
Aandele-uitgifte aan PDS Groepverkopers	3 138	–	3 138	–	3 138
Tesourieaandele	(427)	–	(427)	–	(427)
Minderhede verkry	–	–	–	7 125	7 125
Winste toeskryfbaar aan aandeelhouers	–	23 762	23 762	5 895	29 657
Totale veranderings	2 711	23 762	26 473	13 020	39 493
Saldo op 31 Maart 2009	**71 904**	**30 550**	**102 454**	**13 020**	**115 474**

KOMMENTAAR DEUR BESTUUR

Amecor se vernaamste operasionele sakeondernemings verskaf die volgende produkte en dienste:

Beheermaatskappy: AMECOR – AMALGAMATED ELECTRONIC CORPORATION LTD

Bestuur en administrasie: Tisec Management Services | Amecor Power Services | Biz Afrika 327

Operasioneel: FSK Groep | PDS Groep

FSK Groep

FSK Electronics SA “FSK”
Kort- en langafstand digitale gesintetiseerde radiosenders, gerekenariseerde radio- en GSM-herhalernetwerke, hoëspoedradio- en GSM-modems, wagmoniteertoerusting; en 'n reeks unieke GSM-gebaseerde toerusting geïntegreer met hoëspoed-radionetwerke wat seintransmissie wêreldwyd fasiliteer

Sabre Radio Networks “Sabre”
Eienaarskap en bedryf van gelisensieerde dataradionetwerke dwarsdeur Suid-Afrika

Amecor Property Developments
“APD”
Fabriekspersele geleë te Richardweg 22, Industria, wat tans opgeknap word vir okkupasie in Desember 2009

PDS Groep

Power Development Services “PDS”
Verskaffing, installering, instandhouding en versiening van ononderbreekbare-kragtoevoer (“OKT”)-stelsels, generators en verwante gereedheidskragtoerusting

Durapower Manufacturing “DM”
Invoer van komponente, montering, verspreiding en verkoop van OKT-stelsels en verwante gereedheidskragtoerusting

Gillespie Diesel Services “GDS”
Montering, verspreiding en verkoop van dieselgenerators

FINANSIËLE OORSIG

Die direksie doen met genoeë verslag van wesensverdienste vir die 12 maande geëindig 31 Maart 2009 van 33,7 sent per aandeel (2008: 23,0 sent), ’n styging van 46,5% bo die vergelykende tydperk. Omset en wins voor belasting vir die tydperk onder oorsig het met:

- 227,3% tot R138,1 miljoen; en
- 94,5% tot R40,4 miljoen

onderskeidelik gestyg vergeleke met die finansiële jaar 2008. Die ontleding van omset en wins voor belasting op ’n segmentele grondslag word hierin gedetailleer.

Kapitaalbesteding van R2,8 miljoen is in die tydperk onder oorsig aangegaan, wat voortgesette investering deur die Groep in navorsing en ontwikkeling weerspieël.

PDS Groep-verkryging

Amecor het ’n 50,1%-aandeelhouding in die PDS Groep met ingang van 1 Julie 2008 verkry. Die verkryging het met Amecor se fundamentele strategie ooreengestem en bied ook ’n aantal sinergieë tussen bedryfsentiteite in die Amecor Groep sowel as geleenthede vir die kruisverkoop van nis elektroniese oplossings en die uitbreiding van dienste oor ’n breër kliëntebasis. Die balansstaat by verkryging is soos volg:

	PDS R’000	DM R’000	GDS R’000	Totaal R’000
Nie-bedryfsbates				
Eiendom, masjinerie en toerusting	1 028	19	474	1 521
Groeplenings	1 485	(2)	–	1 483
Bedryfsbates				
Voorraad	3 280	2 840	7 450	13 570
Handels- en ander ontvangbare rekenings	13 100	3 204	8 621	24 925
Kontant	2 776	18	294	3 088
BTW-beheer	40	76	–	116
Belasting	62	–	–	62
Deposito’s en voorafbetalings	–	–	217	217
Totale bates	21 771	6 155	17 056	44 982
Nie-bedryfslaste				
Afbetalingsverkoopkrediteure	1 413	22	924	2 359
Direkteurs/aandeelhouerslenings	113	–	–	113
Bedryfslaste				
Bankoortrekking	1 216	1 170	–	2 386
Handels- en ander betaalbare rekenings	7 754	1 644	6 083	15 481
Voorsienings en oplopings	486	4	179	669
Klantedeposito’s	148	–	1 402	1 550
Uitgestelde belasting	22	2	–	24
Belasting	726	43	620	1 389
Lopende gedeelte van langtermynaanspreeklikheid	–	–	36	36
BTW-beheer	–	–	366	366
Totale laste	11 878	2 885	9 610	24 373
Netto batewaarde	9 893	3 270	7 446	20 609
%-aandeelhouding verkry	50,2	50,3	50,1	
Proporsionele netto batewaarde verkry	4 967	1 645	3 730	10 342
Koste van sakeondernemingskombinasie	7 535	2 496	5 660	15 690
– Billike waarde van aandele uitgereik	1 507	499	1 132	3 138
– Kontant ontvang	(1 363)	1 152	(294)	(505)
– Kontant betaal	7 391	845	4 822	13 058
Klandisiewaardekomponent van verkryging[1]	2 568	851	1 929	5 348
Wins sedert verkryging (100%)	3 697	1 516	6 614	11 827
Wins toeskryfbaar aan Amecor-aandeelhouers (50,1%)	1 841	753	3 300	5 895

Aantekening 1: *Die koopprys betaal vir die 50,1%-aandeelhouding in die PDS Groep is tussen identifiseerbare verkreë bates en laste toegewys. Die bedrag waarmee die identifiseerbare bates en laste oorskry is, word as klandisiewaarde erken.*

BEDRYFSOORSIG

FSK Electronics (“FSK”)

FSK bly winsgewend. Die voortdurende ontwikkeling van nuwe FSK-produkte in 2009 het FSK in staat gestel om na ander vertakkings van die sekuriteitsbedryf uit te brei, waar die verkryging van aanvullende produkte die diversiteit en aanpasbaarheid van die vergrote FSK-produkreeks verhoog het. Die produkreeks is met altesaam vier voltooide produkte uitgebrei en groei steeds danksy die navorsing-en-ontwikkelingsafdelingspan se verbintenis tot innovering en tegnologie.

Sabre Radio Networks (“Sabre”)

Sabre het aansienlik bygedra tot sy kliëntebasis en die Groep het gebaat by sy volgehoue groei en herhalende annuïteitsinkomste.

Sabre besit, installeer, bestuur en versorg al die toerusting wat in die radiofrekwensie(“RF”)-netwerke gebruik word. Hierdie netwerke maak die sending en ontvangs van dataseine na en van beveiligde terreine en sekuriteitsbeheerkamers moontlik. Sabre se netwerke is in alle groot sentrums in Suid-Afrika geleë, wat landwye dekking moontlik maak, met reëletyd-monitering van terreine van oral in die land.

Afgesien van die radionetwerk verskaf Sabre ’n GSM- private Toegangspuntnaam (“APN”) en bedieners vir die roetering van alarminligting via die GSM-netwerk. Die GSM-netwerk maak landwye roetering van alarmseine moontlik, tesame met hoëspoeddekking na die radionetwerke. Gevolglik send die netwerk seine met behulp van twee mediums: RF en mobiele tegnologie. Hierdie dubbelmedium verseker onmiddellike transmissie van data via roeteringstoerusting wat die mees effektiewe baan vir seine outomaties kies.

PDS Groep

Amecor se verkryging van 50,1% van die PDS Groep het bygedra tot produkdiversifisering in die Groep. Die PDS Groepmaatskappye, bestaande uit Power Development Services (“PDS”), Gillespie Diesel Services (“GDS”) en Durapower Manufacturing (“DM”) word bedryf as ’n samehangende eenheid wat individuele ondernemingsbedrywighede deur die vervaardiging, verspreiding en installering van kragoplossings aanvul.

Die PDS-handelsnaam het sy lank bestaande reputasie vir voortreflike gehalte in die kragbedryf gestand gedoen deurdat hy slegs handel dryf in toerusting wat die toppunt van die reeks verteenwoordig. Hierdie hoë produkstandaard het die invloei van goedkoop, onbetroubare invoere sonder diensondersteuning verreweg oortref. PDS het daarin geslaag om die standaard te verhoog en die norm vir alternatiewe kragoplossings deur middel van produkgehalte, betroubaarheid, naverkoopsdiens en, bowenal, veiligheid te stel.

Die huidige vraag na alternatiewe elektrisiteit dwarsdeur Suid-Afrika plaas PDS in ’n gunstige posisie.

DM gaan voort om nommerpas ononderbreekbarekragtoevoer(”OKT“)-oplossings van voortreflike gehalte aan ’n breë markspektrum te verskaf.

Voorwaardelik uitreikbare aandele

Die geskilbeslegtingsarbitrasie met die aandeelhouer en voormalige direkteur Rabie van der Merwe is tot op hede nie afgehandel nie. Mnr Van der Merwe het weer aansoek gedoen om ’n uitstelling en dit is toegestaan. Geen verdere datums is vir die arbitrasie bepaal nie.

Produkontwikkeling

Die Groep het voortgegaan om in navorsing en ontwikkeling te investeer, wat tot gevolg gehad het dat verdere hoëgehalte-produkte op die plaaslike mark en internasionale markte bekend gestel is.

Kapitaalverbintenis

Die Groep het hom verbind tot voortgesette produkontwikkelingskoste in die volgende finansiële jaar. Die FSK Groep het eiendom vir die som van R3,3 miljoen verkry en ’n verdere R5,0 miljoen vir verbouings en verbeterings verbind.

AANTEKENINGE BY DIE VERKORTE GEKONSOLIDEERDE NAGEGANE FINANSIËLE STATE

1. Belangrike rekeningkundige beleide

Amecor is ’n maatskappy wat in Suid-Afrika gedomisilieer is. Die verkorte gekonsolideerde nagegane finansiële state van Amecor vir die jaar geëindig 31 Maart 2009 behels die Maatskappy en sy filiale (tesame die “Groep” genoem).

Die direkteure het die uitreiking van die verkorte gekonsolideerde nagegane finansiële state op 3 Junie 2009 gemagtig.

1.1 Voldoeningsverklaring

Die verkorte gekonsolideerde nagegane finansiële state is ooreenkomstig die erkennings- en metingsvereistes van Internasionale Finansiële Verslagdoeningstandaarde (“IFRS”) en die aanbiedings- en openbaarmakingsvereistes van IAS 34 – *Tussentydse Finansiële Verslagdoening* en die Suid-Afrikaanse Maatskappywet opgestel.

1.2 Opstellingsgrondslag

Die verkorte gekonsolideerde nagegane finansiële state is ooreenkomstig die erkennings- en metingsvereistes van Internasionale Finansiële Verslagdoeningstandaarde (“IFRS”) en die aanbiedings- en openbaarmakingsvereistes van Internasionale Rekeningkundige Standaard 34 (“IAS 34”) en die Suid-Afrikaanse Maatskappywet opgestel. Die verkorte gekonsolideerde finansiële state sluit nie al die inligting wat vir volledige finansiële state vereis word in nie en moet tesame met die gekonsolideerde finansiële jaarstate vir die jaar geëindig 31 Maart 2009 gelees word. Die Maatskappy verwag om die jaarverslae om en by einde Augustus 2009 te pos. Die Groep se rekeningkundige beleide stem ooreen met die vorige jaar se geouditeerde finansiële state.

2. Nagaan van resultate

Mazars Moores Rowland het ’n ongekwalifiseerde nagaanmening oor die verkorte gekonsolideerde finansiële state onderteken, soos deur die JSE vereis. Hierdie finansiële state is deur die direksie goedgekeur en vir die doeleindes van hierdie verslag verkort. Die ouditeure het die verkorte gekonsolideerde finansiële state nagegaan. Die nagegane verslag is by die Maatskappy se geregistreerde kantoor ter insae beskikbaar.

3. Verdienste per aandeel (“VPA”)

VPA is gegrond op die Groep se wins vir die twaalfmaandetydperk geëindig 31 Maart 2009, gedeel deur die geweegde gemiddelde getal uitgereikte aandele gedurende die jaar.

	Netto wins 000e	Geweegde gemiddelde getal uitgereikte aandele 000e	Verdienste per aandeel Sent
Verdienste	23 762	70 602	33,7
Verwaterde verdienste	23 762	74 542	31,9
Rekonsiliasie van wesensverdienste Wesensverdienste per aandeel is gegrond op die Groep se wesensverdienste, gedeel deur die geweegde gemiddelde getal uitgereikte aandele gedurende die 12-maande-tydperk geëindig 31 Maart 2009.			
Wesensverdienste	23 762	70 602	33,7
Verwaterde wesensverdienste	23 762	74 542	31,9

Verwaterde verdienste en wesensverdienste het ooreenkomstig die uitoefening van aandeleopsies deur die uitvoerende beamptes en Aandeletrust vir Werknemers gestyg. 3 939 775 aandele is teen ’n uitgifteprys van 25 sent per aandeel uitgereik.

4. Netto batewaarde (“NBW”) per aandeel

Die netto batewaarde per aandeel is die waarde van die Groep se bates, min die som van die waarde van sy laste, gedeel deur die getal uitgereikte aandele.

	Nagegaan jaar geëindig 31 Maart 2009
Gewone aandelekapitaal en reserwes (R’000)	**115 474**
Totale getal uitgereikte aandele (na aftrekking van 2 404 811 tesourieaandele) (000e)	**71 641**
NBW per aandeel (sent)	**161,2**
Gewone aandelekapitaal en reserwes (R’000)	**115 474**
Klandisiewaarde	**(54 034)**
Ontasbare bates	**(7 725)**
Tasbare netto batewaarde	**53 715**
Totale getal uitgereikte aandele (na aftrekking van 2 404 811 tesourieaandele) (000e)	**71 641**
Tasbare NBW per aandeel (sent)	**75,0**

5. Toename in lenings

Befondsing ten bedrae van R12,5 miljoen is deur middel van ABSA Bank verkry om die PDS Groep van bedryfskapitaal en kapitaalbesteding in die Amecor Groep te voorsien.

Amecor Property Developments het ’n verband oor die eiendom wat by Richardsweg 14, Industria, gekoop is vir ’n totale bedrag van R6,0 miljoen by ABSA Bank geregistreer. Tot op hede is R2,2 miljoen onttrek en die saldo is beskikbaar wanneer bouverbeteringe begin.

6. Segmentele ontleding

Die Groep se besigheidsegmente en segmentele inligting wat in die verkorte gekonsolideerde nagegane resultate vir die jaar geëindig 31 Maart 2009 aangebied word, verteenwoordig die primêre grondslag vir segmentele verslagdoening. Die besigheidsegment-verslagdoeningsformaat weerspieël die Groep se bestuurs- en interne verslagdoeningstruktuur. Tussensegmenttransaksies word ooreenkomstig armlengtebepalings en -voorwaardes gesluit.

	Jaar geëindig 31 Maart 2009 (Nagegaan) R’000	Jaar geëindig 31 Maart 2008 (Geouditeer) R’000
Segmentomset		
Sekuriteit en verwante produksie en verkope	**42 380**	30 087
Netwerk- en annuïteitsinkomste	**13 235**	11 160
Verskaffing en instandhouding van alternatiewe kragbronne	**80 338**	–
Beheer- en bestuursfiliale	**19 270**	8 947
Uitskakelings	**(17 123)**	(8 006)
Totale omset	**138 100**	42 188
Wins toeskryfbaar aan Amecor-aandeelhouers		
Sekuriteit en verwante produksie en verkope	**8 634**	9 852
Netwerk- en annuïteitsinkomste	**7 013**	5 760
Verskaffing en instandhouding van alternatiewe kragbronne	**5 932**	–
Beheer- en bestuursfiliale	**359**	3 128
Uitskakelings	**1 824**	(2 970)
Totaal	**23 762**	15 770

7. Eiendom, masjinerie en toerusting

Die netto boekwaarde van eiendom, masjinerie en toerusting kan soos volg opgesom word:

	1 April 2008 R’000	Vaste bates verkry by verkryging van PDS Groep R’000	Huidige depresiasie R’000	Toevoegings R’000	Vervreemdings R’000	**31 Maart 2009 R’000**
Grond en geboue	–	–	–	3 499	–	**3 499**
Masjinerie en toerusting	2 010	98	(1 098)	549	(21)	**1 538**
Motorvoertuie	140	1 297	(538)	404	(43)	**1 260**
Meubels en toebehore	227	33	(78)	57	–	**239**
Kantoortoerusting	91	49	(34)	74	–	**180**
Rekenaartoerusting en sagteware	110	44	(168)	461	(15)	**432**
Huurverbeterings	45	–	(32)	22	–	**35**
Totaal	2 623	1 521	(1 948)	5 066	(79)	**7 183**

8. Verwanteparty-transaksies

	Jaar geëindig 31 Maart 2009 (Nagegaan) R’000	Jaar geëindig 31 Maart 2008 (Geouditeer) R’000
Aankope vanaf medefiliaalmaatskappye	**7 630**	–
Aankope vanaf verwante partye word teen normale markpryse gedoen.		
Bestuursgelde betaal aan medefiliaalmaatskappy	**9 493**	8 006
Bestuursgelde is betaal vir dienste gelewer op die gebied van administrasie en tegniese advies, gegrond op die toegedeelde tyd wat deur die medefiliaal se personeel bestee is.		
Huurkontrakte met verwante partye	**628**	660
Die huurgeld word ooreenkomstig armlengte- en markverwante tariewe gehef, soos deur ’n onafhanklike derde party bepaal.		
Verkope aan verwante partye	**9 771**	–

Hierdie transaksies het ooreenkomstig armlengte-, markverwante bepalings en voorwaardes plaasgevind.

9. Gebeure na die balansstaatdatum

’n Aandeleopsieskema is in 2005 in Amecor gestig. Die direkteure en personeel het besluit om hulle opsies, vir die totale som van 3,9 miljoen gewone Amecor-aandele teen ’n prys van 25 sent per aandeel, op 7 April 2009 uit te oefen.

10. Dividende

Die direkteure het besluit om ’n enkele jaarlikse dividend te betaal en ’n dividenddekking van vier keer te handhaaf. Gevolglik sal die Maatskappy se tweede jaarlikse dividend, betaalbaar op Maandag, 6 Julie 2009, vir die jaar geëindig 31 Maart 2009, 8 sent per gewone aandeel bedra, soos volg bereken:

Wins na belasting (R’000)	23 762
Dividenddekking	4 keer
Uitkeerbare dividend (R’000)	6 238
Totale getal uitgereikte aandele (000e)	77 985
Dividend betaalbaar per aandeel (sent)	8
Besonderhede van dividendbetaling	
Laaste dag vir verhandeling met dividend	Vrydag, 26 Junie 2009
Handel sonder dividend neem ’n aanvang	Maandag, 29 Junie 2009
Rekorddatum	Vrydag, 3 Julie 2009
Betaaldatum	Maandag, 6 Julie 2009

Aandelesertifikate mag van Maandag, 29 Junie 2009, tot en met Vrydag, 3 Julie 2009, nie gedematerialiseer of hermaterialiseer word nie. Die register van aandele met sertifikate sal vir dié tydperk gesluit wees.

11. Direkteure

HS Courtney *(Nie-uitvoerende voorsitter)*
DH Alexander *(Hoof uitvoerende beampte)*
KA Colley *(Uitvoerende direkteur en maatskappysekretaris)*
M Noge *(Onafhanklike nie-uitvoerende direkteur)*
KA Vieira *(Bedryfsdirekteur)*

Al bogenoemde direkteure is Suid-Afrikaans en woon in Suid-Afrika.

Keith Vieira is op 12 Januarie 2009 as ’n uitvoerende direkteur aangestel. Keith was voorheen die bedryfsdirekteur van die FSK Groep.

12. Vooruitsig

Ekonome voorspel ’n uitdagende jaar wat voorlê maar ons bly vol vertroue dat ons toegespitste strategie en bedryfsdoeltreffendheid ons in staat sal stel om te aanhou presteer.

Ons glo die Groep se markposisie, laekosteprodukte van hoë gehalte, en verbintenis tot operasionele verbetering en uitbreiding sal ons volgehoue sukses verseker.

Namens die direksie

HS Courtney
*Voorsitter**

DH Alexander
Hoof uitvoerende beampte

Johannesburg
11 Junie 2009

Direkteure
HS Courtney *(Voorsitter)**, DH Alexander
KA Colley, M Noge*, KA Vieira
[nie-uitvoerend]*

Oordragsekretaris
Link Market Services (Edms) Beperk
Diagonalstraat 11, Johannesburg, 2001
(Posbus 4844, Johannesburg, 2000)

Geregistreerde kantoor
Resource-gebou
Springstraat 7, Rivonia

Borg
Sasfin Capital Beperk
PDNA-gebou, Grondverdieping
Scottstraat 25, Waverley, 2090
(Posbus 95104, Grant Park, 2051)

Besoek ons by www.amecor.com

INNOVASIE DEUR TEGNOLOGIE

motiv